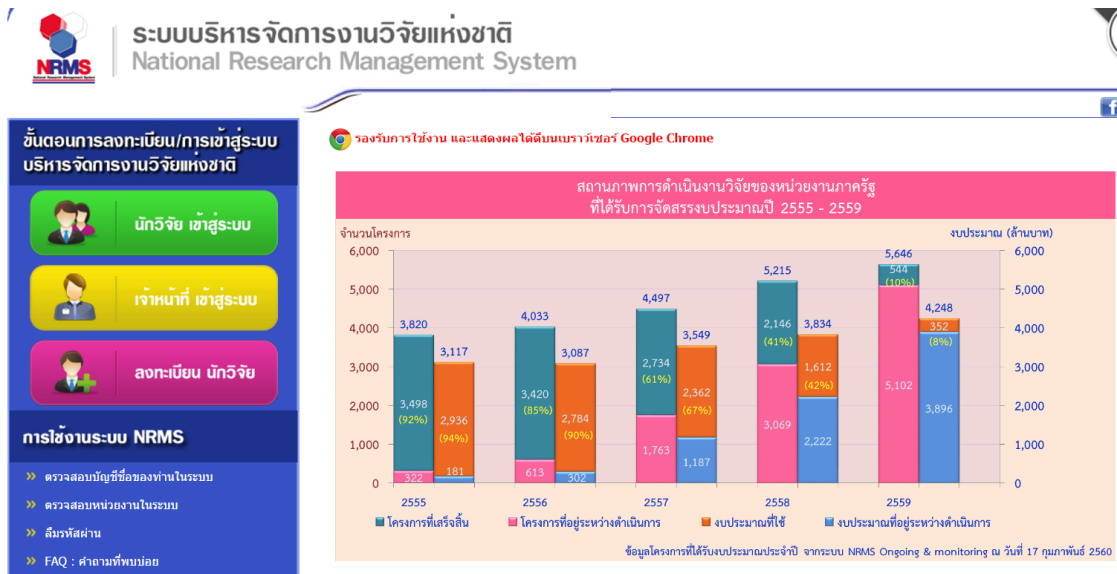


## ขั้นตอนการรายงานความก้าวหน้าข้อมูลโครงการเข้าระบบ Ongoing & monitoring



รูปที่ 1 แสดงหน้าการเข้าสู่ระบบบริหารจัดการงานวิจัยแห่งชาติ

**ระบบบริหารจัดการงานวิจัยแห่งชาติ**  
National Research Management System

สำหรับนักวิจัย เข้าสู่ระบบ NRMS

บัญชีผู้ใช้: 3521000110559

รหัสผ่าน: .....

☐ จำชื่อบัญชีนี้ไว้

**เข้าสู่ระบบ**

ลืมรหัสผ่าน ลงทะเบียนนักวิจัย

Logos of participating institutions: วร. NRCT, สวทช., NSTDA, สวทช. NISTDA, สวทช. NISTDA, สวทช. NISTDA, สวทช. NISTDA

รูปที่ 2 แสดงหน้านักวิจัยเข้าสู่ระบบ

## คลิกเมนู Ongoing & monitoring

หน้าแรก

จัดการงบประมาณปี 2561

Proposal assessment

ข้อเสนอการวิจัย

Super Clusters

Ongoing & monitoring

Super Clusters

Research evaluation

ทุนวิจัย

รายงาน

ระบบค้นหา

เว็บบอร์ด

FAQ

จำนวนผู้ใช้ Online

414 คน

ข้อเสนอการวิจัย (Proposal assessment)

ข้อเสนอการวิจัย

ทุนงบประมาณแผ่นดินประจำปี 2561(เงินงบประมาณแผ่นดิน) โครงการขยายรายได้แผนงานวิจัย

637899 : การพัฒนารูปแบบบรรจุภัณฑ์เพื่อเพิ่มโอกาสทางการแข่งขันของผู้ประกอบการผลิตภัณฑ์ข้าวแต๋น

ผู้ร่วมวิจัย

มหาวิทยาลัยราชภัฏลำปาง

โครงการใหม่

เจ้าหน้าที่กำลังตรวจสอบ(วช)

ทุนงบประมาณแผ่นดินประจำปี 2561(เงินงบประมาณแผ่นดิน) แผนงานวิจัย หรือชุดโครงการวิจัย

532380 : กลยุทธ์ทางการตลาดเพื่อสร้างโอกาสทางการแข่งขันของผู้ประกอบการผลิตภัณฑ์ข้าวแต๋น

ผู้อำนวยการแผนงานวิจัย

มหาวิทยาลัยราชภัฏลำปาง

โครงการใหม่

เจ้าหน้าที่กำลังตรวจสอบ(วช)

ทุนงบประมาณแผ่นดินประจำปี 2561(เงินงบประมาณแผ่นดิน) โครงการขยายรายได้แผนงานวิจัย

662611 : การพัฒนาผลิตภัณฑ์และการสร้างแบรนด์ของกลุ่มตักเย็บบ้านเรียงสวรรค์ ตามอัตลักษณ์ของอำเภอแม่เงา จังหวัดลำปาง

ผู้ร่วมวิจัย

มหาวิทยาลัยราชภัฏลำปาง

โครงการใหม่

เจ้าหน้าที่กำลังตรวจสอบ(วช)

ทุนงบประมาณแผ่นดินประจำปี 2560(เงินงบประมาณแผ่นดิน) โครงการวิจัย

349773 : การสร้างมูลค่าเพิ่มสินค้าเซรามิก ด้วยวิธีการพัฒนารูปแบบบรรจุภัณฑ์เพื่อ โอกาสทางการแข่งขันของผู้ประกอบการธุรกิจขนาดย่อม ประเภทของใช้ ของตกแต่ง ของที่ระลึกในจังหวัดลำปาง

หัวหน้าโครงการ

มหาวิทยาลัยราชภัฏลำปาง

โครงการใหม่

ประกาศผลการพิจารณาแล้ว

ทุนที่เปิดรับข้อเสนอโครงการ

รูปที่ 3 แสดงข้อเสนอการวิจัย

เมื่อนักวิจัยดำเนินการโครงการแล้ว สามารถรายงานข้อมูลการดำเนินงานตามแผนกิจกรรม การรายงานความก้าวหน้า ส่งรายงานฉบับสมบูรณ์ โดยเลือกเมนูโครงการที่กำลังดำเนินการและคลิก ดำเนินการ หน้าโครงการที่ต้องการรายงานข้อมูล

Ongoing & monitoring

โครงการที่กำลังดำเนินการ

ประเมินโครงการ

Recycle Bin

Super Clusters

Research evaluation

ทุนวิจัย

รายงาน

ระบบค้นหา

เว็บบอร์ด

FAQ

จำนวนผู้ใช้ Online

413 คน

- ไม่มีการวิจัยในรายการ -

โครงการที่ยังไม่ได้ส่ง

ลบ	แก้ไข	รหัสโครงการ	โครงการ	แหล่งทุน
ไม่มีข้อเสนองานวิจัย				

โครงการที่ต้องแก้ไข

ส่งโครงการ	แก้ไข	รหัสโครงการ	โครงการ	แหล่งทุน
ไม่มีข้อเสนองานวิจัย				

โครงการที่อยู่ระหว่างดำเนินการ

ดำเนินการ	รหัสโครงการ	โครงการ	แหล่งทุน
ดำเนินการ	2560A15302018	การสร้างมูลค่าเพิ่มสินค้าเซรามิก ด้วยวิธีการพัฒนารูปแบบบรรจุภัณฑ์เพื่อ โอกาสทางการแข่งขันของผู้ประกอบการธุรกิจขนาดย่อม ประเภทของใช้ ของตกแต่ง ของที่ระลึกในจังหวัดลำปาง	เงินงบประมาณแผ่นดิน
		ประเภทโครงการ : ไม่เปลี่ยนแปลง	
		โครงการอยู่ระหว่างดำเนินการ(5)	

รูปที่ 4 แสดงโครงการที่กำลังดำเนินการเพื่อเข้าสู่หน้าผลการดำเนินการวิจัย

นักวิจัย

มหาวิทยาลัยราชภัฏรำไพพรรณี (1062)

หน้าแรก

แจ้งทางผู้ดูแลระบบ 2561

Proposal assessment

ข้อเสนอผลการวิจัย

Super Clusters

Outgoing & Incoming

Super Clusters

Research ภายนอก

หน่วยวิจัย

รายงาน

ระบบค้นหา

เว็บไซต์

FAQ

รายงานผู้วิจัย Online

414 คน

ดำเนินการโครงการ

การส่งข้อมูลด้านต้นฉบับงานวิจัย นักวิจัยควรพัฒนารูปแบบรายงานวิจัยให้เรียบร้อย โดยทางกรรมการจะรับข้อมูลไปประมวลผล ประเมินผล และพิจารณาให้ทุนสนับสนุนงานวิจัยต่อไป

ข้อมูลโครงการผลการดำเนินการวิจัยประเมินโครงการข้อเสนอแนะจากข้อเสนอโครงการวิจัยประวัติการแก้ไขข้อมูลโครงการ

แผนการดำเนินงานวิจัย

แก้ไข	ปีงบ	กิจกรรม	ดล.	พย.	ธค.	มค.	กพ.	มีค.	เมย.	พค.	มิย.	กค.	สค.	กย.	ร้อยละของงาน	ความคืบหน้า	ผู้รับผิดชอบ
	2560	6) สรุปผลงานวิจัยและเขียนรายงานการวิจัยและทำการผลิตบรรจุภัณฑ์ผลิตภัณฑ์													20		
	2560	2) วางแผนงานวิจัยและพัฒนาและตรวจสอบคุณภาพเครื่องมือ													10	100	
	2560	3) สร้างและทดสอบคุณภาพเครื่องมือ													10	100	
	2560	4) เก็บข้อมูลภาคสนาม													20	100	
	2560	1.ศึกษาข้อมูล ขอบทวนวรรณกรรมที่เกี่ยวข้อง													10	100	
	2560	7) เสนอแผนการศึกษา วิจัยสู่ผู้ดูแลเป้าหมาย													10		
	2560	5) วิเคราะห์และประมวลผล และออกแบบบรรจุภัณฑ์ต้นแบบ													20	100	

รายงานความก้าวหน้า / รายงานฉบับสมบูรณ์



แก้ไขสถานะการแก้ไข / รายงานฉบับสมบูรณ์

แก้ไข	ครั้งที่	ประเภท	งบบ.ใช้แล้ว	ร้อยละ	วันที่รายงาน	วันที่เสร็จ	วันที่ยื่นผลลัพท์	สรุป	สถานะ	ชื่อไฟล์
- ไม่พบข้อมูล -										

รูปที่ 5 แสดงหน้าผลการดำเนินงานวิจัย

## การรายงานผลการดำเนินงานวิจัย

โครงการที่นักวิจัยสามารถรายงานแผนการดำเนินงานวิจัย จะต้องอยู่ในขั้นตอนโครงการอยู่ระหว่างดำเนินการ (สถานะ 5) โดยมีวิธีการดังนี้

- คลิก ดำเนินการ หน้าโครงการ จะเข้าสู่หน้าผลการดำเนินการวิจัย
- ในหัวข้อแผนการดำเนินงานวิจัย ระบบจะแสดงแผนการดำเนินงานวิจัยที่นักวิจัยได้กรอกตั้งแต่ตอนเสนอขอ โดยนักวิจัยจะสามารถแก้ไข โดยการคลิก  หรือ คลิก  เพื่อลบข้อมูลเมื่อคลิกแก้ไขสามารถระบุข้อมูลเพิ่มเติม ดังนี้
  - รายละเอียดกิจกรรม
  - เดือนที่คาดว่าจะดำเนินการ
  - เดือนที่ดำเนินการจริง
  - สัดส่วนของงานต่อโครงการ (ร้อยละของโครงการ)
  - ความสำเร็จต่อกิจกรรม (ร้อยละของกิจกรรม)
  - ผู้รับผิดชอบ
- แก้ไขแล้วคลิก “บันทึกแผนการดำเนินงาน” หรือ หากไม่ต้องการแก้ไขให้คลิก “ยกเลิก”
- หากต้องการเพิ่มแผนการดำเนินงานวิจัยให้คลิก เพิ่มแผนการดำเนินงานวิจัย

รูปที่ 6 แสดงหน้าแผนการดำเนินงานวิจัย

โครงการที่นักวิจัยสามารถรายงานความก้าวหน้า หรือรายงานฉบับสมบูรณ์ โครงการจะต้องอยู่ใน  
ขั้นตอนโครงการที่อยู่ระหว่างดำเนินการ (สถานะ 5) โดยมีวิธีการดังนี้

1. คลิก ดำเนินการ หัวหน้าโครงการ จะเข้าสู่หน้าผลการดำเนินการวิจัย
2. ในหัวข้อรายงานความก้าวหน้า / รายงานฉบับสมบูรณ์ ให้คลิก [เพิ่มรายงานความก้าวหน้า / รายงานฉบับสมบูรณ์](#)
3. นักวิจัยจะต้องกรอกข้อมูล ดังหัวข้อต่อไปนี้
  - รายงานครั้งที่
  - ประเภท (รายงานความก้าวหน้า / รายงานฉบับสมบูรณ์)
  - งบประมาณที่ได้ใช้ไปทั้งสิ้น (งบประมาณที่ได้ใช้ไปทั้งสิ้น ตั้งแต่เริ่มดำเนินการจนถึงการรายงานครั้งนี้)
  - ร้อยละความก้าวหน้าของโครงการ (ร้อยละความก้าวหน้าของโครงการ ตั้งแต่เริ่มดำเนินการจนถึงการรายงานครั้งนี้)
  - วันที่รายงาน
  - สรุปผลการดำเนินงาน (เป็นไปตามแผนงาน / ซ้ำกว่าแผนงาน / เร็วกว่าแผนงาน)
  - ผลการปฏิบัติงาน
  - ปัญหาและอุปสรรค
  - คำแนะนำและข้อมูลเพิ่มเติมอื่น ๆ
  - ไฟล์แนบ

4. เมื่อกรอกข้อมูลเรียบร้อยแล้ว ให้คลิก




เมื่อนักวิจัยบันทึกรายงานความก้าวหน้า / รายงานฉบับสมบูรณ์ โครงการจะอยู่ในขั้นตอนของผู้ประสานงานหน่วยงาน นักวิจัยจะไม่สามารถรายงานความก้าวหน้าครั้งต่อไป หรือส่งรายงานฉบับสมบูรณ์ได้ จนกว่าผู้ประสานงานหน่วยงานจะตรวจสอบการรายงานความก้าวหน้า หรือรายงานฉบับสมบูรณ์เรียบร้อยแล้ว และมีการส่งให้นักวิจัยดำเนินการต่อไป โครงการจึงจะกลับมาอยู่ในขั้นตอนโครงการที่อยู่ระหว่างดำเนินการ

รูปที่ 7 หน้ารายงานความก้าวหน้า / รายงานฉบับสมบูรณ์

### การจัดการไฟล์เอกสารแนบ

นักวิจัยสามารถเปลี่ยนประเภทไฟล์ที่แนบในระบบ และเลือกเปิดเผยไฟล์รายงานฉบับสมบูรณ์ บทคัดย่อ บทสรุปผู้บริหาร หรือบทความทางวิชาการ โดยเมื่อโครงการวิจัยเสร็จสิ้น ไฟล์ที่ถูกเลือกให้เปิดเผย รายงานสู่สาธารณะจะถูกส่งไปเผยแพร่ที่ห้องสมุดดิจิทัลของวช. และช่องทางอื่น ๆ วิธีการจัดการไฟล์เอกสารแนบ มีดังนี้

1. คลิก  เพื่อแก้ไข หรือคลิก  เพื่อลบไฟล์ (เฉพาะไฟล์ที่ผู้ประสานหน่วยงานไม่ได้ล็อกการแก้ไข / ลบไฟล์)

2. หากต้องการแนบไฟล์ใหม่ให้คลิกตรงไฟล์แนบ เพื่อเลือกไฟล์ใหม่ คลิก **เพิ่มเอกสารแนบ** เพื่อเพิ่มเอกสารแนบ
3. เลือกประเภทไฟล์
4. เลือกการเปิดเผยไฟล์รายงานสู่สาธารณะ
5. คลิก “บันทึก” เพื่อบันทึกการแก้ไข หรือ คลิก “ยกเลิก” หากไม่ต้องการบันทึกการแก้ไข

เอกสารแนบ

เพิ่มเอกสารแนบ

แก้ไข	ชื่อไฟล์	รหัสไอไอ	ประเภทเอกสาร	การเปิดเผยไฟล์สู่สาธารณะ	วันที่
			ไฟล์ข้อมูลโครงการ	<input type="checkbox"/>	25/11/2559 11:03:24
			ไฟล์ข้อมูลโครงการ	<input type="checkbox"/>	1/12/2559 12:03:20
			ไฟล์เอกสารสัญญา	<input type="checkbox"/>	20/12/2559 13:04:57

เลือกไฟล์ที่แนบต้องการแนบ

คำอธิบาย

ระบบรองรับไฟล์ขนาดสูงสุดไม่เกิน 20 MB

ไฟล์แนบ

No file selected

+

ประเภทเอกสาร

ไฟล์ข้อมูลโครงการ

▼

ไฟล์ข้อมูลโครงการ

ไฟล์รายงานความก้าวหน้าโครงการวิจัย

ไฟล์รายงานฉบับสมบูรณ์

ไฟล์บทสรุปสำหรับผู้บริหาร

ไฟล์บทคัดย่อ

ไฟล์บทความทางวิชาการ

ไฟล์หน้าปกรายงาน

ไฟล์สรุปผลงานวิจัย 1 หน้า (Explore)

ไฟล์สรุปผลงานวิจัย 5 บรรทัด (Explore)

ไฟล์ใบรับรองการทดลองในมนุษย์

ไฟล์ใบรับรองความปลอดภัยทางชีวภาพ

ไฟล์ใบรับรองการใช้ห้องปฏิบัติการวิจัย

ไฟล์เอกสารแนบ

ไฟล์เอกสารการขยายระยะเวลาโครงการ

ไฟล์เอกสารสัญญา

ไฟล์เอกสารธนาคาร

ไฟล์อื่นๆ

แผนการเบิกจ่ายงบประมาณ

งวดที่/ครั้งที่/ไตรมาสที่	
1	
2	
3	

395,000.00

เลือกไฟล์ที่แนบต้องการแนบ

คำอธิบาย

ระบบรองรับไฟล์ขนาดสูงสุดไม่เกิน 20 MB

ไฟล์แนบ

No file selected

+

ประเภทเอกสาร

ไฟล์ข้อมูลโครงการ

▼

การเปิดเผยไฟล์รายงานสู่สาธารณะ (หากเลือกเปิดเผยไฟล์รายงานสู่สาธารณะ เมื่อโครงการดำเนินการเสร็จสิ้น วช. จะส่งไฟล์รายงานไปเผยแพร่ในห้องสมุดดิจิทัลของ วช. และช่องทางเผยแพร่อื่น)

☐

เพิ่มไฟล์

รูปที่ 8 แสดงหน้าจัดการไฟล์เอกสารแนบ